Subsecretaría de Telecomunicaciones

Gobierno de Chile

Información de Portabilidad

8 de octubre de 2012

Subsecretaría de Telecomunicaciones

División Fiscalización

Subsecretaría de Telecomunicaciones

Resumen General de Portabilidad

(08 de octubre de 2012)

		Telefonía Local																Telefonía Móvil			
Año	**Mes**	**Arica y Parinacota (58)**	**Metropolitana de Santiago (2)**	**Tarapacá (57)**	**Antofagasta (55)**	**La Araucanía (45)**	**Libertador B.O. (72)**	**Aysén (67)**	**Magallanes (61)**	**Del Maule (71, 73, 75)**	**Del Biobío (41, 42, 43)**	**Valparaíso (32, 33, 34, 35)**	**Atacama (52)**	**Coquimbo (51, 53)**	**Los Ríos (63)**	**Los Lagos (64, 65)**	**Total Portaciones Locales**	**Prepago**	**Postpago**	**Total Portaciones Móviles**	**Total Portaciones**
		5-dic	**12-mar**	**16-abr**			**14-may**			**18-jun**		**23-jul**	**27-ago**					**16-ene**			
2011	**diciembre**	173															173				**173**
2012	**enero**	185															185	15.947	13.265	29.212	**29.397**
	febrero	134															134	35.396	28.940	64.336	**64.470**
	marzo	180	2.754														2.934	41.321	34.494	75.815	**78.749**
	abril	143	4.577	40	58	61											4.879	32.452	29.850	62.302	**67.181**
	mayo	119	4.577	88	177	142	70	0	2								5.175	31.424	32.289	63.713	**68.888**
	junio	102	4.904	113	159	219	185	3	101	50	149						5.985	33.270	34.228	67.498	**73.483**
	julio	71	5.671	180	100	143	139	1	125	159	517	198					7.304	38.902	27.697	66.599	**73.903**
	agosto	82	4.560	75	136	468	147	2	327	158	534	813	1	26	10	16	7.355	40.362	29.613	69.975	**77.330**
	septiembre	55	4.632	182	174	223	148	1	277	116	337	750	45	126	83	135	7.284	34.305	22.611	56.916	**64.200**
	octubre (al 8)	20	1.136	21	22	33	68	0	67	35	96	251	14	31	25	45	1.864	10.101	5.663	15.764	**17.628**
		1.264	**32.811**	**699**	**826**	**1.289**	**757**	**7**	**899**	**518**	**1.633**	**2.012**	**60**	**183**	**118**	**196**	**43.272**	**313.480**	**258.650**	**572.130**	**615.402**

- Información obtenida del Sistema de Gestión de Portabilidad (SGP)
- Cada Región se indica con su código de área primaria, y la respectiva fecha de inicio de la Portabilidad
- La información de modalidad de telefonía móvil (pre, pospago), corresponde al servicio que el cliente tenía en la empresa donante. No necesariamente se mantiene la misma modalidad en la empresa receptora.

Subsecretaría de Telecomunicaciones

Resumen de Portabilidad por Empresa

(08 de octubre de 2012)

		Receptor	Donante	Neto
Móviles	Netline	26	3	23
	Nextel	4.735	811	3.924
	Movistar	151.253	232.993	-81.740
	Telsur	761	79	682
	Claro	220.253	125.752	94.501
	Entel	174.557	210.491	-35.934
	VTR	8.791	901	7.890
	Virgin	11.754	1.100	10.654
	Total Móviles	**572.130**	**572.130**	0
Locales	Netline	182	125	57
	Telestar	110	0	110
	CMET	20	1.284	-1.264
	Telsur	976	526	450
	Movistar	4.708	27.674	-22.966
	Telcoy	7	0	7
	GTD Manquehue	1.744	1.656	88
	Claro	9.161	2.805	6.356
	Fullcom	54	29	25
	Entel	3.847	1.912	1.935
	GTD Telesat	2.118	2.786	-668
	CTR	6	5	1
	VTR	20.114	4.450	15.664
	Will	0	5	-5
	Netel	103	0	103
	Chile.com	100	0	100
	Convergia	6	0	6
	Stel	16	15	1
	Total Locales	**43.272**	**43.272**	**0**
	Totales	**615.402**	**615.402**	**0**

Información obtenida del Sistema de Gestión de Portabilidad (SGP)

Subsecretaría de Telecomunicaciones

Resumen Acumulado de Portabilidad Móvil por Empresa

08 de octubre de 2012

		Receptores								
		Netline	Nextel	Movistar	Telsur	Claro	Entel	VTR	Virgin	Total Donantes
Donantes	Netline					1	2			3
	Nextel			271		287	240	10	3	811
	Movistar	6	1.501		346	111.651	112.271	3.439	3.779	232.993
	Telsur			21		18	35	4	1	79
	Claro	1	1.221	58.804	213		61.636	1.799	2.078	125.752
	Entel	6	1.989	91.296	202	107.606		3.528	5.864	210.491
	VTR		8	454		218	192		29	901
	Virgin	13	16	407		472	181	11		1.100
	Total Receptores	26	4.735	151.253	761	220.253	174.557	8.791	11.754	572.130
	%	0,0	0,8	26,4	0,1	38,5	30,5	1,5	2,1	100,0
	Total Donantes	3	811	232.993	79	125.752	210.491	901	1.100	572.130
	Netos	23	3.924	-81.740	682	94.501	-35.934	7.890	10.654	0

Información obtenida del Sistema de Gestión de Portabilidad (SGP)

Subsecretaría de Telecomunicaciones

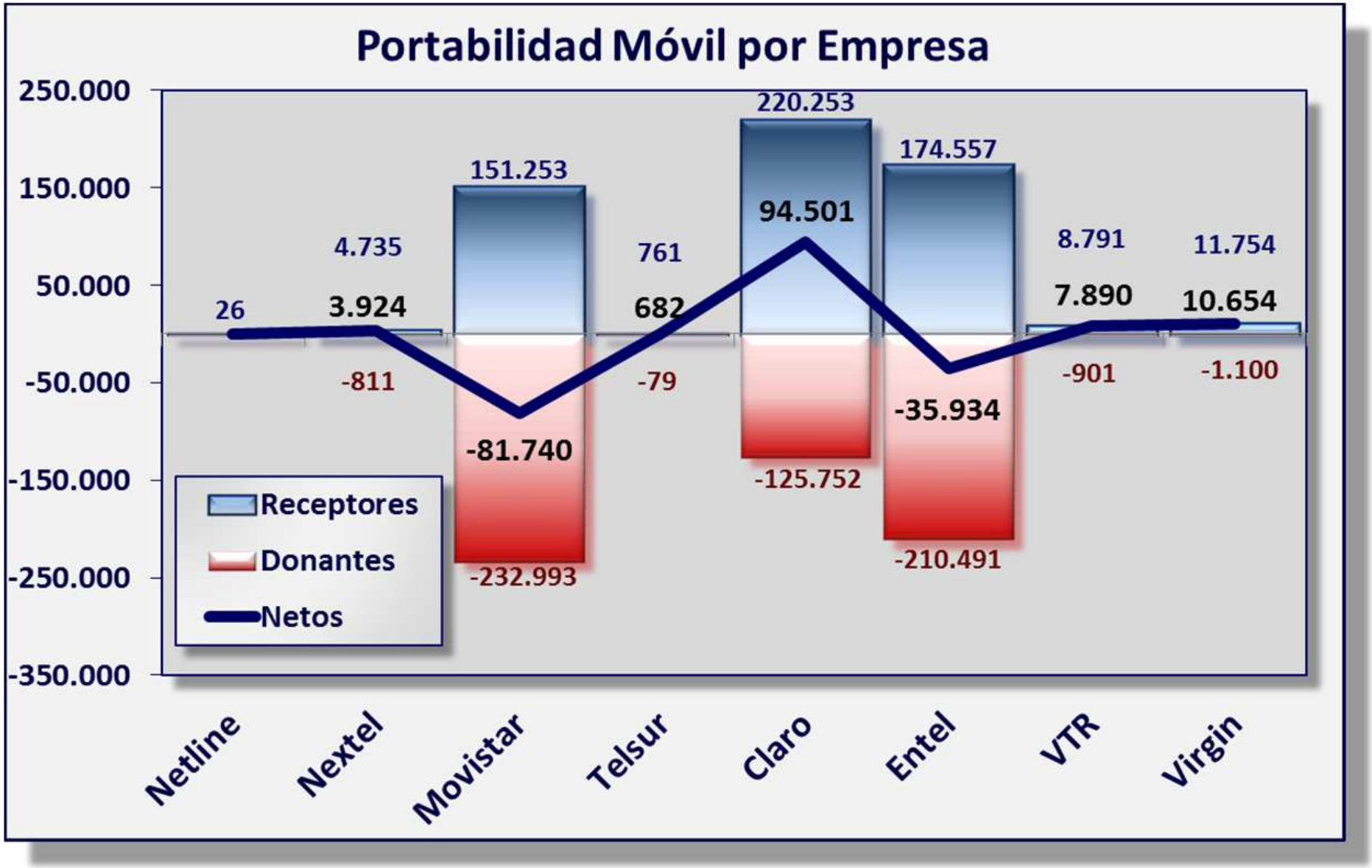

- Información al 08 de octubre de 2012

- Información obtenida del Sistema de Gestión de Portabilidad (SGP)

Subsecretaría de Telecomunicaciones

Resumen de Portabilidad Móvil por Empresa Últimos 30 Días

08 de octubre de 2012

Donantes	Receptores: Netline	Nextel	Movistar	Telsur	Claro	Entel	VTR	Virgin	Total Donantes
Netline									0
Nextel			43		52	25	1	2	123
Movistar	3	214		11	10.014	10.197	419	565	21.423
Telsur			2		2	3			7
Claro		188	5.882	98		5.852	206	344	12.570
Entel	6	300	8.805	22	8.901		383	940	19.357
VTR			204		72	58		13	347
Virgin	3	6	191		175	85	4		464
Total Receptores	12	708	15.127	131	19.216	16.220	1.013	1.864	54.291
%	0,0	1,3	27,9	0,2	35,4	29,9	1,9	3,4	100,0
Total Donantes	0	123	21.423	7	12.570	19.357	347	464	54.291
Netos	12	585	-6.296	124	6.646	-3.137	666	1.400	0

Información obtenida del Sistema de Gestión de Portabilidad (SGP)

Subsecretaría de Telecomunicaciones

Resumen Acumulado de Portabilidad Local por Empresa

08 de octubre de 2012

Donantes \ Receptores	Netline	Telestar	CMET	Telsur	Movistar	Telcoy	GTD Manquehue	Claro	Fullcom	Entel	GTD Telesat	CTR	VTR	Will	Netel	Chile.com	Convergia	Stel	Total Donantes
Netline							114		1	10									**125**
Telestar																			**0**
CMET				1	561		7	57		37	499		122						**1.284**
Telsur					81			55		26			364						**526**
Movistar	31	8	13	472		7	833	6.459	3	1.584	416	5	17.826		3		3	11	**27.663**
Telcoy																			**0**
GTD Manquehue	7				99			71		224	500		755						**1.656**
Claro	107		2	13	986		213		50	556			876					2	**2.803**
Fullcom	26				2								1						**29**
Entel	8	100		6	227		277	239			703		151		100	100	1		**1.912**
GTD Telesat				334	307		57	706		1.376			6						**2.786**
CTR				1	1			2					1						**5**
VTR	3	2	5	149	2.440		242	1.569		34		1					2	3	**4.447**
Will							1	2					2						**5**
Netel																			**0**
Chile.com																			**0**
Convergia																			**0**
Stel					**4**			**1**					**10**						**15**
Total Receptores	**182**	**110**	**20**	**976**	**4.708**	**7**	**1.744**	**9.161**	**54**	**3.847**	**2.118**	**6**	**20.114**	**0**	**103**	**100**	**6**	**16**	**43.272**
%	0,4	0,3	0,0	2,3	10,9	0,0	4,0	21,2	0,1	8,9	4,9	0,0	46,5	0,0	0,2	0,2	0,0	0,0	100,0
Total Donantes	125	0	1.284	526	27.674	0	1.656	2.805	29	1.912	2.786	5	4.450	5	0	0	0	15	**43.272**
Netos	57	110	-1.264	450	-22.966	7	88	6.356	25	1.935	-668	1	15.664	-5	103	100	6	1	0

Información obtenida del Sistema de Gestión de Portabilidad (SGP)

Subsecretaría de Telecomunicaciones

Resumen de Portabilidad Local por Empresa Últimos 30 Días

08 de octubre de 2012

Donantes \ Receptores	Netline	Telestar	CMET	Telsur	Movistar	Telcoy	GTD Manquehue	Claro	Fullcom	Entel	GTD Telesat	CTR	VTR	Will	Netel	Chile.com	Convergia	Stel	Total Donantes
Netline							1												**1**
Telestar																			**0**
CMET					14			11		2			32						**59**
Telsur					21			13		9			127						**170**
Movistar	14	2	2	82			58	1.491		249	7		2.673					2	**4.578**
Telcoy																			**0**
GTD Manquehue	1				11			4		4			80						**100**
Claro				4	131		1			101			154						**391**
Fullcom																			**0**
Entel				2	62		2	13			400		18				1		**498**
GTD Telesat				112	100					200			1						**413**
CTR																			**0**
VTR			1	43	294		42	153		8								1	**541**
Will																			**0**
Netel																			**0**
Chile.com																			**0**
Convergia																			**0**
Stel													**1**						**1**
Total Receptores	15	2	3	243	633	0	104	1.685	0	573	407	0	3.086	0	0	0	1	3	**6.755**
%	**0,2**	**0,0**	**0,0**	**3,6**	**9,4**	**0,0**	**1,5**	**24,9**	**0,0**	**8,5**	**6,0**	**0,0**	**45,7**	**0,0**	**0,0**	**0,0**	**0,0**	**0,0**	**100,0**
Total Donantes	1	0	59	170	4.580	0	100	391	0	498	413	0	542	0	0	0	0	1	**6.755**
Netos	14	2	-56	73	-3.947	0	4	1.294	0	75	-6	0	2.544	0	0	0	1	2	**0**

Información obtenida del Sistema de Gestión de Portabilidad (SGP)

Cantidad de Portaciones Móviles Prepago y Pospago Recibidas por Empresa(*)

(08 de octubre de 2012)

Mes	Netline			Nextel			Movistar			Telsur		
	Pre	Pos	Total	Pre	Pos	Total	Pre	Pos	Total	Pre	Pos	Total
enero	0	0	0	11	26	37	3.956	1.486	5.442	16	10	26
febrero	0	0	0	12	32	44	11.046	3.526	14.572	18	6	24
marzo	0	0	0	26	90	116	15.295	4.418	19.713	33	14	47
abril	0	0	0	6	91	97	11.247	5.621	16.868	10	20	30
mayo	0	0	0	127	167	294	11.501	5.457	16.958	39	205	244
junio	1	0	1	374	674	1.048	13.986	7.086	21.072	46	30	76
julio	6	0	6	349	458	807	12.645	5.487	18.132	27	30	57
agosto	6	0	6	460	750	1.210	13.241	5.275	18.516	36	56	92
septiembre	5	0	5	372	519	891	11.555	3.794	15.349	26	118	144
octubre (al 8)	8	0	8	114	77	191	3.934	697	4.631	11	10	21
	26	0	26	1.851	2.884	4.735	108.406	42.847	151.253	262	499	761

Mes	Claro			Entel			VTR			Virgin			Totales		
	Pre	Pos	Total	Pre	Pos	Total	Pre	Pos	Total	Pre	Pos	Total	Pre	Pos	Total
enero	6.525	4.413	10.938	5.438	7.311	12.749	1	19	20	0	0	0	15.947	13.265	29.212
febrero	15.956	12.131	28.087	8.353	13.001	21.354	11	244	255	0	0	0	35.396	28.940	64.336
marzo	18.333	14.437	32.770	7.530	14.648	22.178	89	885	974	15	2	17	41.321	34.494	75.815
abril	15.089	10.860	25.949	5.205	12.202	17.407	78	899	977	817	157	974	32.452	29.850	62.302
mayo	12.512	11.554	24.066	5.434	13.437	18.871	147	1.151	1.298	1.664	318	1.982	31.424	32.289	63.713
junio	11.613	9.951	21.564	4.933	15.159	20.092	375	992	1.367	1.942	336	2.278	33.270	34.228	67.498
julio	17.887	8.280	26.167	5.842	12.165	18.007	294	969	1.263	1.852	308	2.160	38.902	27.697	66.599
agosto	17.032	8.054	25.086	7.692	14.215	21.907	343	970	1.313	1.552	293	1.845	40.362	29.613	69.975
septiembre	14.044	6.313	20.357	6.445	10.895	17.340	244	746	990	1.614	226	1.840	34.305	22.611	56.916
octubre (al 8)	3.598	1.671	5.269	1.798	2.854	4.652	81	253	334	557	101	658	10.101	5.663	15.764
	132.589	87.664	220.253	58.670	115.887	174.557	1.663	7.128	8.791	10.013	1.741	11.754	313.480	258.650	572.130

Información obtenida del Sistema de Gestión de Portabilidad (SGP)

(*) La información de modalidad corresponde al servicio que el cliente tenía en la empresa donante. No necesariamente se mantiene la misma modalidad en la empresa receptora.

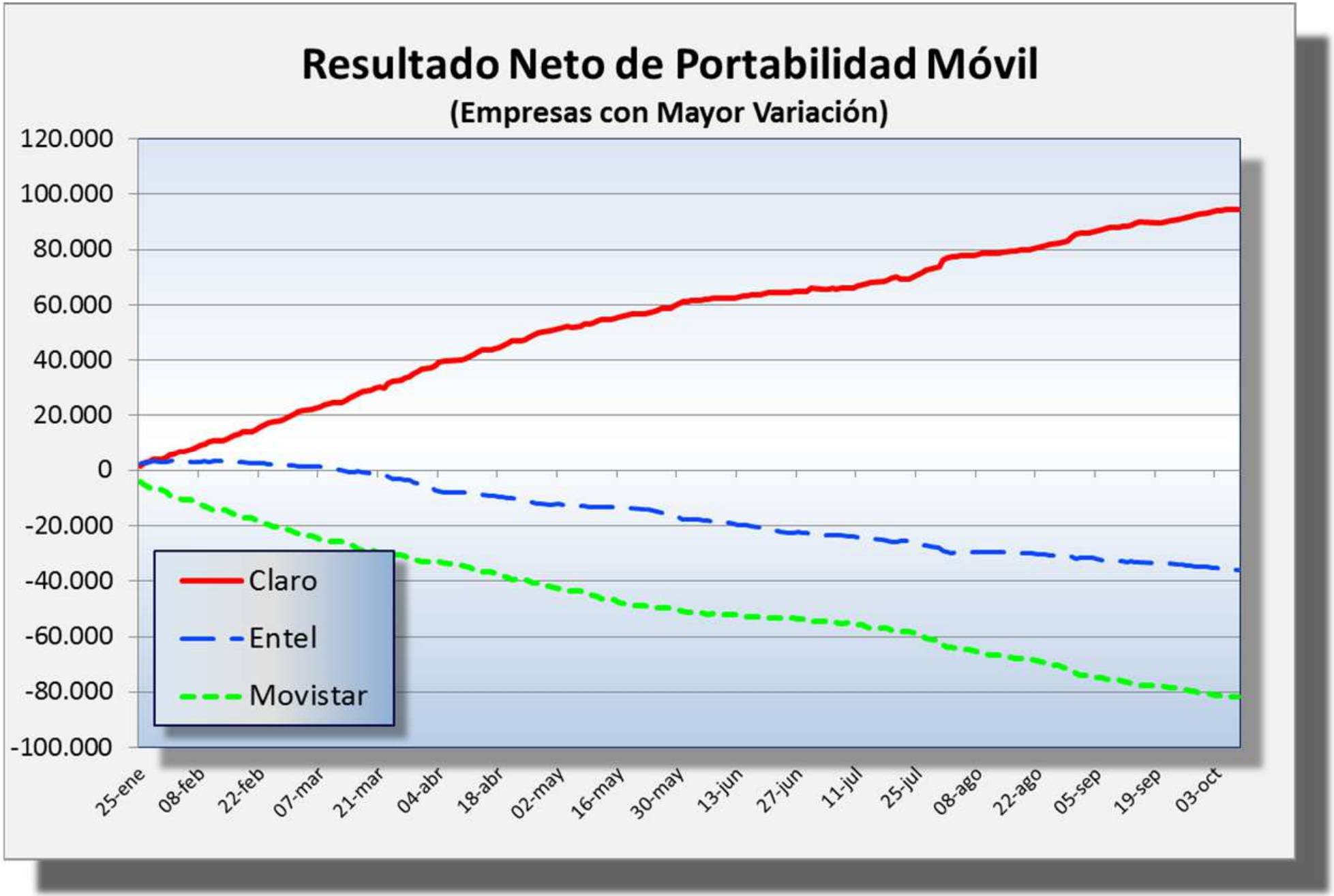

- Información al 08 de octubre de 2012

- Información obtenida del Sistema de Gestión de Portabilidad (SGP)

- Resultado Neto: Diferencia entre la cantidad de números recibidos menos la cantidad de números que se fueron

Subsecretaría de Telecomunicaciones

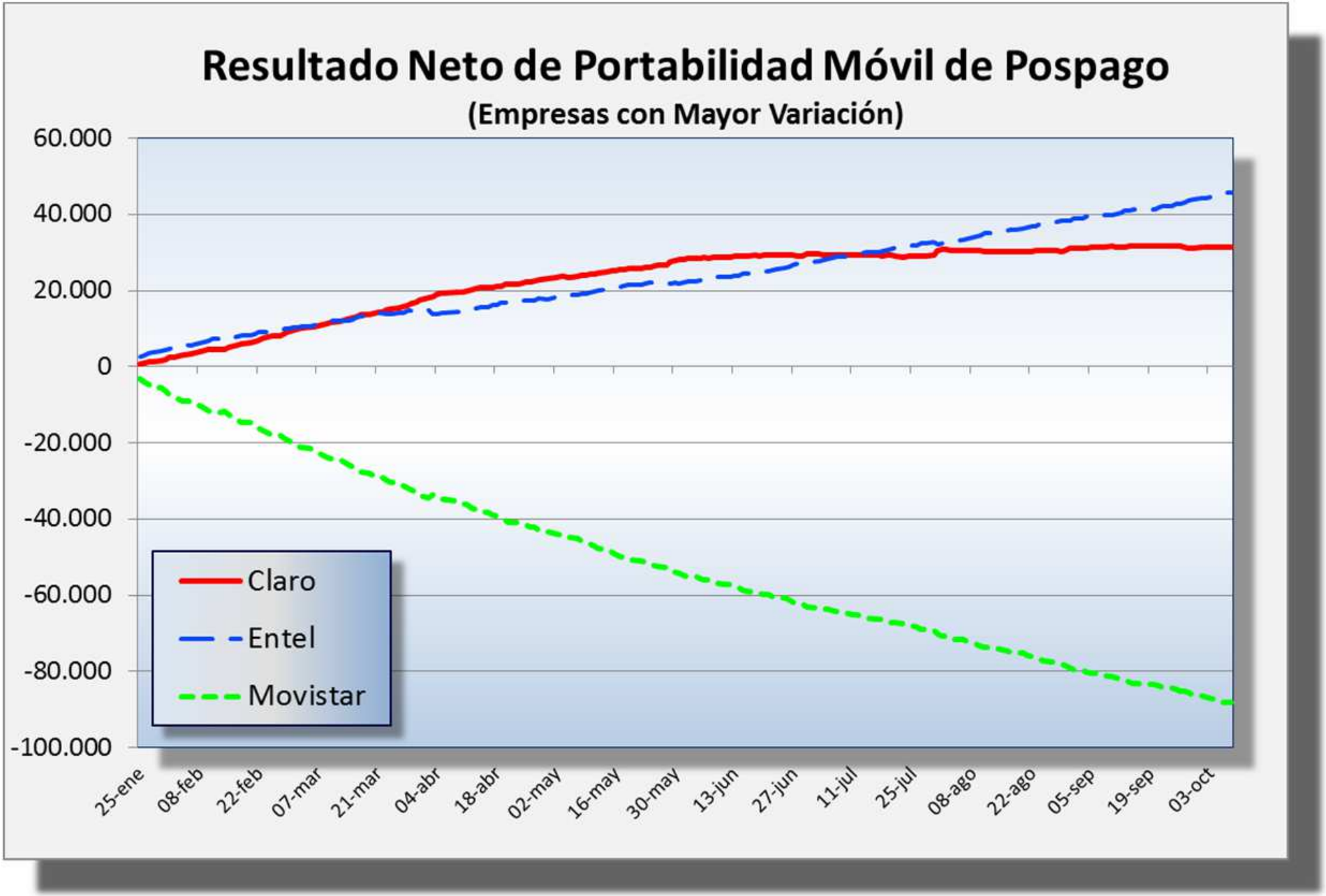

- Información al 08 de octubre de 2012
- Información obtenida del Sistema de Gestión de Portabilidad (SGP)
- Resultado Neto: Diferencia entre la cantidad de números recibidos menos la cantidad de números que se fueron
- La información de modalidad de telefonía móvil (pre, pospago), corresponde al servicio que el cliente tenía en la empresa donante.

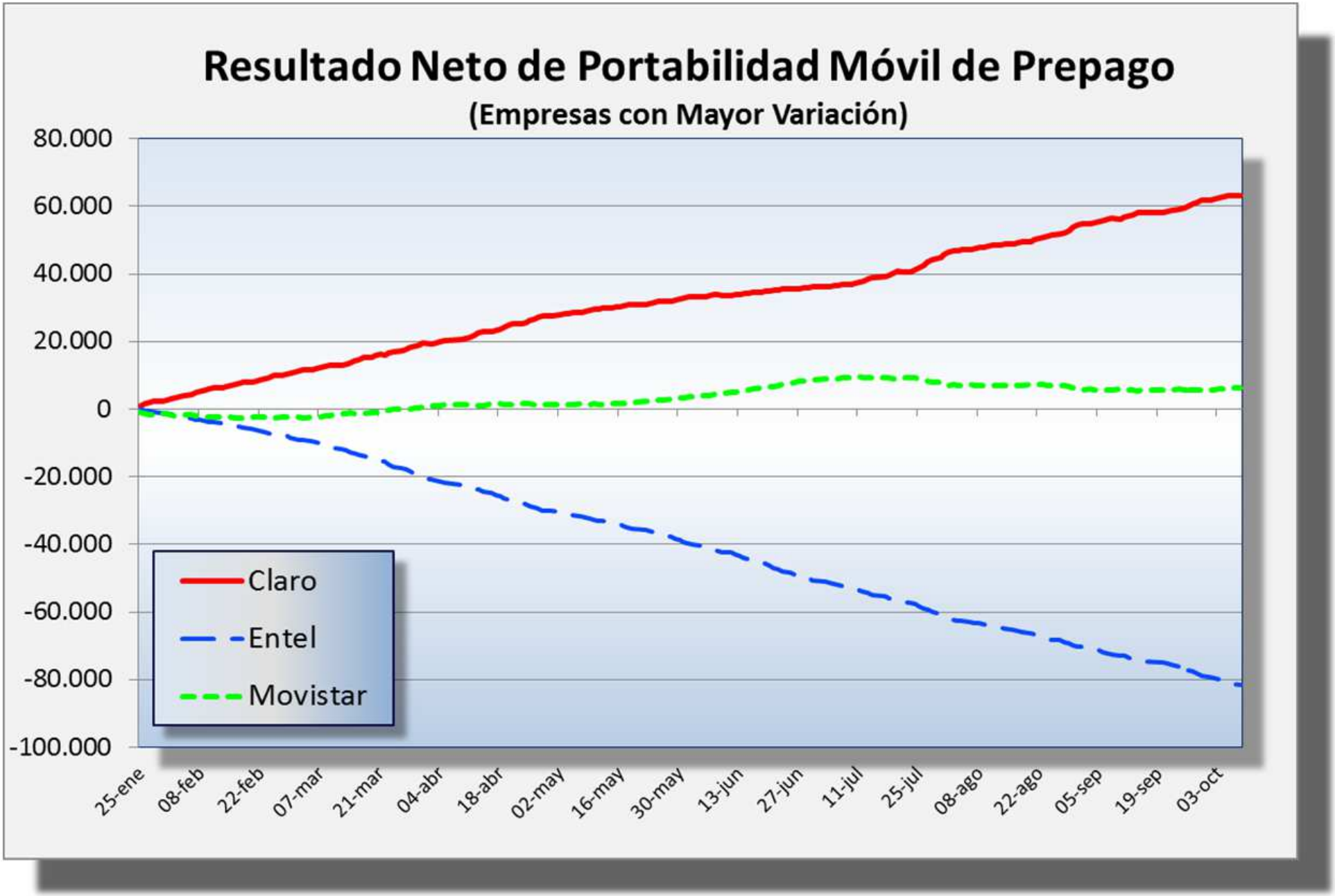

- Información al 08 de octubre de 2012
- Información obtenida del Sistema de Gestión de Portabilidad (SGP)
- Resultado Neto: Diferencia entre la cantidad de números recibidos menos la cantidad de números que se fueron
- La información de modalidad de telefonía móvil (pre, pospago), corresponde al servicio que el cliente tenía en la empresa donante.